



**PASS24**  
online

## Android Mobile

### Регистрация

После того, как Вы загрузили приложение, необходимо зарегистрироваться. Для регистрации нажмите на кнопку “Зарегистрироваться” на главном экране приложения. Введите необходимые данные, подтвердите свое согласие на обработку персональных данных. Нажмите кнопку “Зарегистрироваться”.

The image displays two screenshots of the PASS24 mobile application interface on an Android device.

**Left Screenshot (Login Screen):**

- Header: "Войти" (Login)
- Icon: A red key icon inside a rounded square.
- Form fields:
  - Номер телефона (Phone number): Pre-filled with "+7".
  - Пароль (Password): Empty field with an eye icon for toggling visibility.
- Buttons:
  - A large red button labeled "Войти" (Login).
  - Links: "Нет учетной записи? Зарегистрироваться" (No account? Register) and "Забыли пароль?" (Forgot password).

**Right Screenshot (Registration Screen):**

- Header: "Регистрация" (Registration)
- Form fields:
  - Имя (Name): "Иванов"
  - Фамилия (Surname): "Иван"
  - E-mail: "ivanov@mail.ru"
  - Телефон (Phone): "7(977) 105-32-49"
  - Пароль (Password): Masked with dots.
  - Пароль еще раз (Password again): Masked with dots.
- Terms of Service: A checkbox labeled "Даю согласие на обработку персональных данных в соответствии с политикой компании" (I agree to the processing of personal data in accordance with the company policy) is checked.
- Buttons:
  - A large red button labeled "Зарегистрироваться" (Register).

**Примечание:** Пожалуйста, используйте действительный номер телефона. Он используется как идентификатор пользователя в системе и будет необходим при подтверждении учетной записи и авторизации в приложении. Также рекомендуется использовать действительный адрес электронной почты. Он пригодится в случае восстановления утерянного пароля.



После отправки запроса, на номер телефона указанный при регистрации поступит СМС с кодом подтверждения. Введите полученный код.

A mobile app screen titled "Регистрация" (Registration) with the subtitle "Подтверждение учетной записи" (Account confirmation). The text says: "Мы отправили вам СМС сообщение с кодом подтверждения. Введите код из сообщения, чтобы подтвердить номер телефона." (We sent you an SMS message with a confirmation code. Enter the code from the message to confirm your phone number). Below this is a text input field containing "0 0 0 0". A red button labeled "Далее" (Next) is below the field. At the bottom, there is a link "Отправить еще раз" (Send again). The screen has a dark green header and a black Android navigation bar at the bottom.

## Авторизация

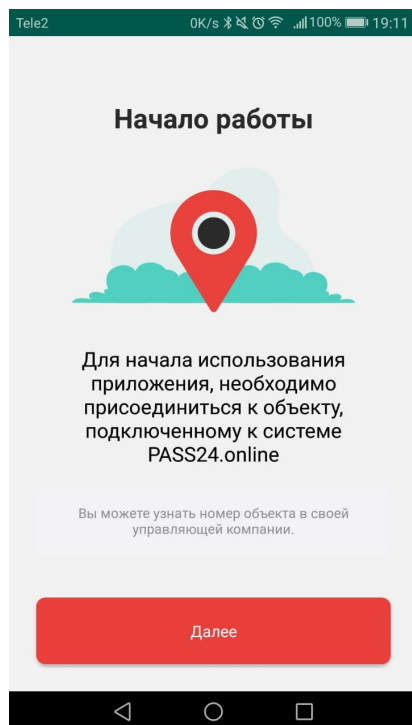
Чтобы войти в учётную запись PASS24.online, Вам необходимо ввести данные вашего профиля в экране приветствия и нажать кнопку Войти.

A mobile app screen titled "Войти" (Login). It features the PASS24 online key logo. Below the logo, there are two input fields: "Номер телефона" (Phone number) with the value "7(977) 105-32-49" and "Пароль" (Password) with masked characters ".....". A red button labeled "Войти" (Login) is below the fields. At the bottom, there are two links: "Нет учетной записи? Зарегистрироваться" (No account? Register) and "Забыли пароль?" (Forgot password?). The screen has a dark green header and a black Android navigation bar at the bottom.



Если Вы присоединены к объекту, то уже можете пользоваться приложением.

Если ещё нет, то необходимо присоединиться к объекту подключенному к системе PASS24.online





**PASS24**  
online

Для присоединения введите номер объекта 711 и свой адрес. Нажмите “Отправить”

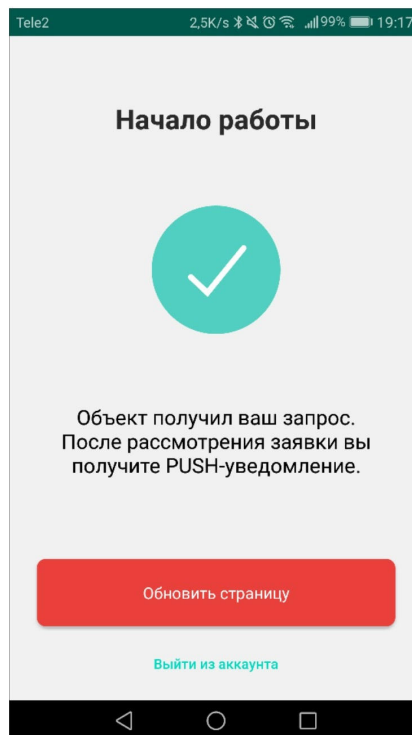
Tele2 0K/s 100% 19:15

← **Новый адрес**  
Запрос на присоединение

Номер объекта  
711

Адрес  
Ленина 13

Отправить



**Примечание:** Номер объекта Вы можете узнать в своей управляющей компании.

После одобрения заявки Вы можете пользоваться приложением.

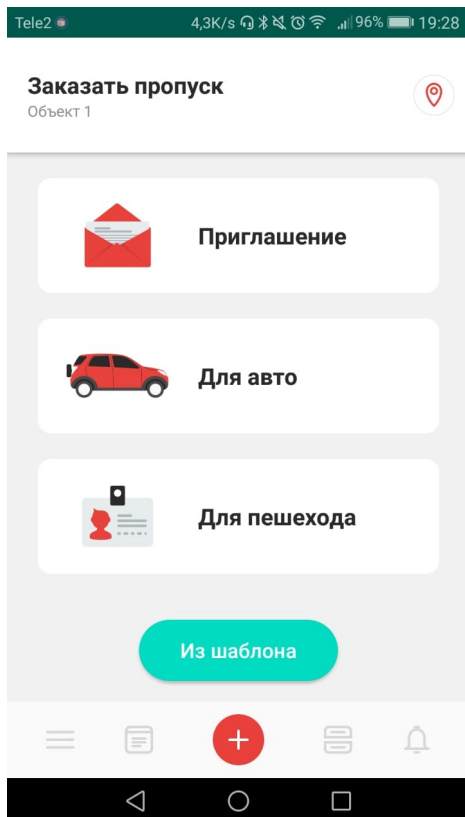


**PASS24**  
online

## Создание новой заявки на пропуск

Создание новой заявки на пропуск происходит во вкладке “Заказать пропуск” в главном экране приложения.

Выберите тип пропуска приглашение/для авто/для пешехода





PASS24  
online

В зависимости от типа пропуска заполните необходимые поля

The image displays three sequential screenshots of the PASS24 mobile application interface, showing the registration process for different types of passes. Each screen has a status bar at the top with network speed, signal strength, battery level (94%), and time (19:35).

- Скриншот 1: Авто/мото пропуск (Auto/Motor Pass).** The screen shows the "Одноразовый" (One-time) tab selected. Fields include: "Адрес" (Address) with "Ленина 1", "Номер автомобиля" (Car number) with "X111XX777" and a Russian flag, "Марка" (Brand) with "Acura", "Тип транспорта" (Vehicle type) with "Легковой" (Passenger), and "Время визита" (Visit time) with "19:39, 22 апреля – 23:34, 22 апреля". A red "Далее" (Next) button is at the bottom.
- Скриншот 2: Время визита (Visit Time).** The screen shows the "Одноразовый" (One-time) tab selected. Fields include: "Адрес" (Address) with "Ленина 1" and "Время визита" (Visit time) with "19:40, 22 апреля – 23:35, 22 апреля". A green button with a plus icon and "Добавить комментарий" (Add comment) is present. A red "Далее" (Next) button is at the bottom.
- Скриншот 3: Пропуск для пешехода (Pedestrian Pass).** The screen shows the "Одноразовый" (One-time) tab selected. Fields include: "ФИО" (Full name) with "Петро Николай Васильевич", "Адрес" (Address) with "Ленина 1", and "Время визита" (Visit time) with "19:40, 22 апреля - 23:35, 22 апреля". A red "Далее" (Next) button is at the bottom.

### Примечание:

*Номер автомобиля требуется ввести в формате БЦЦЦББЦЦЦ (где Б — это одна из букв А, В, Е, К, М, Н, О, Р, С, Т, У, Х, которую можно вводить в кириллице и латинице, Ц — цифра).*

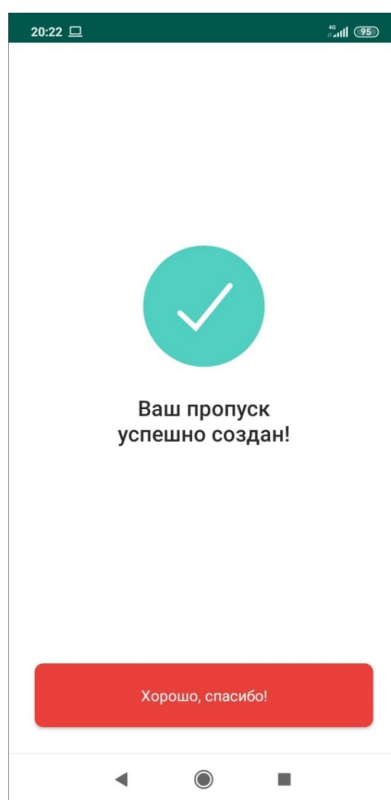
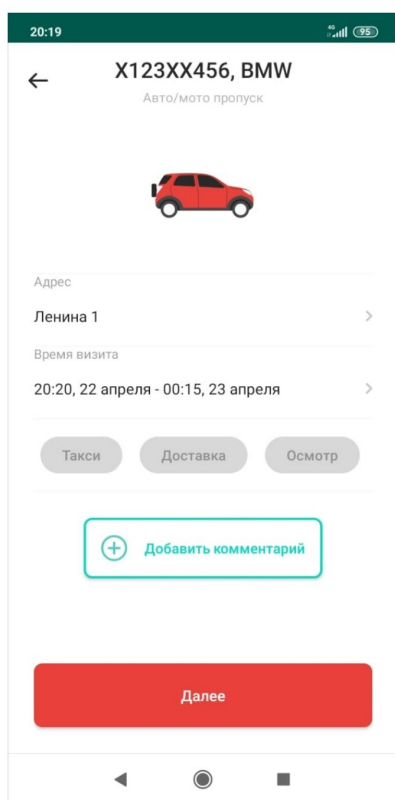
Проверка формата введенного номера автомобиля производится при нажатии кнопки "Далее".



**PASS24**  
online

В том случае, если вы ожидаете такси или доставку используйте соответствующие опции.

При необходимости к заявке можно добавить комментарий, который будет доступен охраннику на пропускном пункте.



Нажмите “Далее”. Пропуск успешно создан.